Udala

Euskadiko Udalen Elkartearen. **BULETIN MONOGRAFIKOA**

176 | 2025eko apirila

EUDEL

Udal Finantzaketa

Udalen partaidetza zerga itunduetan. 2024ko likidazioa

EUDEL
EUSKADIKO UDALEN ELKARTEA
ASOCIACIÓN DE MUNICIPIOS VASCOS

www.eudel.eus
Harpidetu EUDELen Newsletterra:
https://noticias.eudel.eus/

udala
Euskadiko Udalen Elkartearen. BULETIN MONOGRAFIKOA
176 | 2025eko apirila

Ercilla 13 | 48009 BILBAO
Tel.: 94 423 15 00
e-mail: eudel@eudel.eus

Euskadiko Udalerrien ordezkariak

Herri Dirubideen Euskal Kontseilua

Esther Apraiz, DERIOko alkatea (EUDELeko elkarteburua)
Nagore Alkorta, AZPEITIko alkatea (EUDELeko elkarteburuordea)
Nati López de Munain, BURGELUko alkatea (EUDELeko Batzorde Eragileko kidea)

Finantzen Lurralde Kontseiluak

Arabako Toki Administrazioaren eta Finantzen Lurralde Kontseilua

Javier Gallego, ERRIBERAGOITIko alkatea
Jon Escuza, OKONDOko alkatea
Juan José Betolaza, PEÑACERRADA-URIZAHARReko alkatea
Raúl García, LAGUARDIAko alkatea
Erika Letamendi, DONEMILIAGAko alkatea
Juan Ignacio Armentia, VITORIA-GASTEIZko zinegotzia
Xabier Álvarez de Arcaya, URKABUSTAIZko alkatea

Bizkaiko Finantzen Lurralde Kontseilua

Marta Ajuria, BILBOko zinegotzia
Ainhoa Salterain, AMOREBIETA-ETXANOko alkatea
Garbiñe Sáenz de Buruaga, ISPASTERko alkatea
Mikel Urrutia, ABADIÑOko alkatea
Miguel Ángel Gómez, TRAPAGARANgo alkatea

Gipuzkoako Finantzen Kontseilua

Aizpea Otaegi, ERRENTERIAko alkatea
Adur Ezenarro, ORDIZIAko alkatea
Iñaki Ostolaza, ZUMAIAko alkatea
Kerman Orbegozo, DONOSTIAko zinegotzia
Jon Iraola, EIBARko alkatea

Aurkibidea

Euskal Foru Ogasunek zerga itunduen bidez bildutako dirua 4

2024ko LIKIDAZIOA 4

EUSKAL FORU OGASUNEK ZERGA ITUNDUEN BIDEZ BILDUTAKOAREN BILAKAERA (2006-2025) . . 6

EGOKITZAPEN FUNTS OROKORRA. 2024ko LIKIDAZIOA 7

KREDITU-ERAKUNDEEN ETA KREDITUKO FINANTZA-ESTABLEZIMENDUEN ALDI BATERAKO ENERGIA-KARGAREN ETA ALDI BATERAKO KARGAREN INSTITUZIO ARTEKO BANAKETA 9

Udal Finantzaketarako Foru Funtsak 11

Arabako toki-erakundeak 13

2024ko Likidazioa 13

AURREKO EKITALDIETAKO LIKIDAZIOAK 14

OBRA ETA ZERBITZUEN FORU PLANA (OZFP) 14

AUZO-HARREMANAK SUSTATZEKO ETA OBRA TXIKIAK EGITEKO LAGUNTZA-PROGRAMA 14

Bizkaiko udalak 15

2024ko LIKIDAZIOA 15

AURREKO EKITALDIETAKO LIKIDAZIOAK 16

Gipuzkoako udalak 17

2024ko LIKIDAZIOA 17

AURREKO EKITALDIETAKO LIKIDAZIOAK 18

Udal Finantzaketako Foru Funtsak, biztanleko, eurotan adierazita 19

Eranskinak

I. Araba: Arabako Toki Erakundeak Finantzatzeko Foru Funtsaren banakako kopuruak . 22

II. Bizkaia: Udalkutxaren banakako kopuruak, Gizarte Zerbitzuen Funtsa eta kreditu- eta energia-erakundeen aldi baterako kargak 25

III. Gipuzkoa: Udal Finantzaketarako Foru Funtsaren eta kreditu- eta energia-erakundeen aldi baterako kargen banakako kopuruak 31

Euskal Foru Ogasunek zerga itunduen bidez bildutako dirua

Herri Dirubideen Euskal Kontseiluaren 2025eko otsailaren 13ko bileran, besteak beste, zerga itunduen bidez bildutako diruaren itxiera onartu zen, bai eta foru aldundiek egindako ekarpenen likidazioa eta 2024ko ekitaldiko Egokitzapen Funts Orokorraren likidazioa ere.

2024ko LIKIDAZIOA

Oro har, zerga itunduen bidez bildutako dirua aurrekontuan finkatutakoa baino **% 3,63 txikiagoa** izan da. Hona hemen Herri Dirubideen Euskal Kontseiluak, **2024. urteko zerga itunduen bidez, bildutako diruari** dagokionez onetsi dituen zifrak (**1. taula eta 1. grafikoa**):

1. Taula

	2024ko aurrekontua (€)	2024ko likidazioa (€)	Aldea (€)	%
Araba	2.960.419.055	2.830.981.162	-129.437.893	-% 4,37
Bizkaia	9.829.497.485	9.409.019.528	-420.477.957	-% 4,28
Gipuzkoa	6.210.333.460	6.070.028.625	-140.304.835	-% 2,26
EAE guztira	**19.000.250.000**	**18.310.029.315**	**-690.220.685**	**-% 3,63**

Auzitegi Gorenak mutualitateen kotizazioei buruz emandako epaiak betez pentsiodunei egindako itzulketek izan duten eraginagatik izan ez balitz, 2024ko zerga-bilketa oso positiboa izango zen, eta aurrekontu-aurreikuspenaren gainetik ere egongo zen. Diru-bilketa aurreikuspena baino **-% 4,37 txikiagoa** izan da Araban, **-% 4,28 Bizkaian eta -% 2,26 Gipuzkoan.**

1. Grafikoa: 2024an zerga itunduen bidez bildutakoa (milioi €)

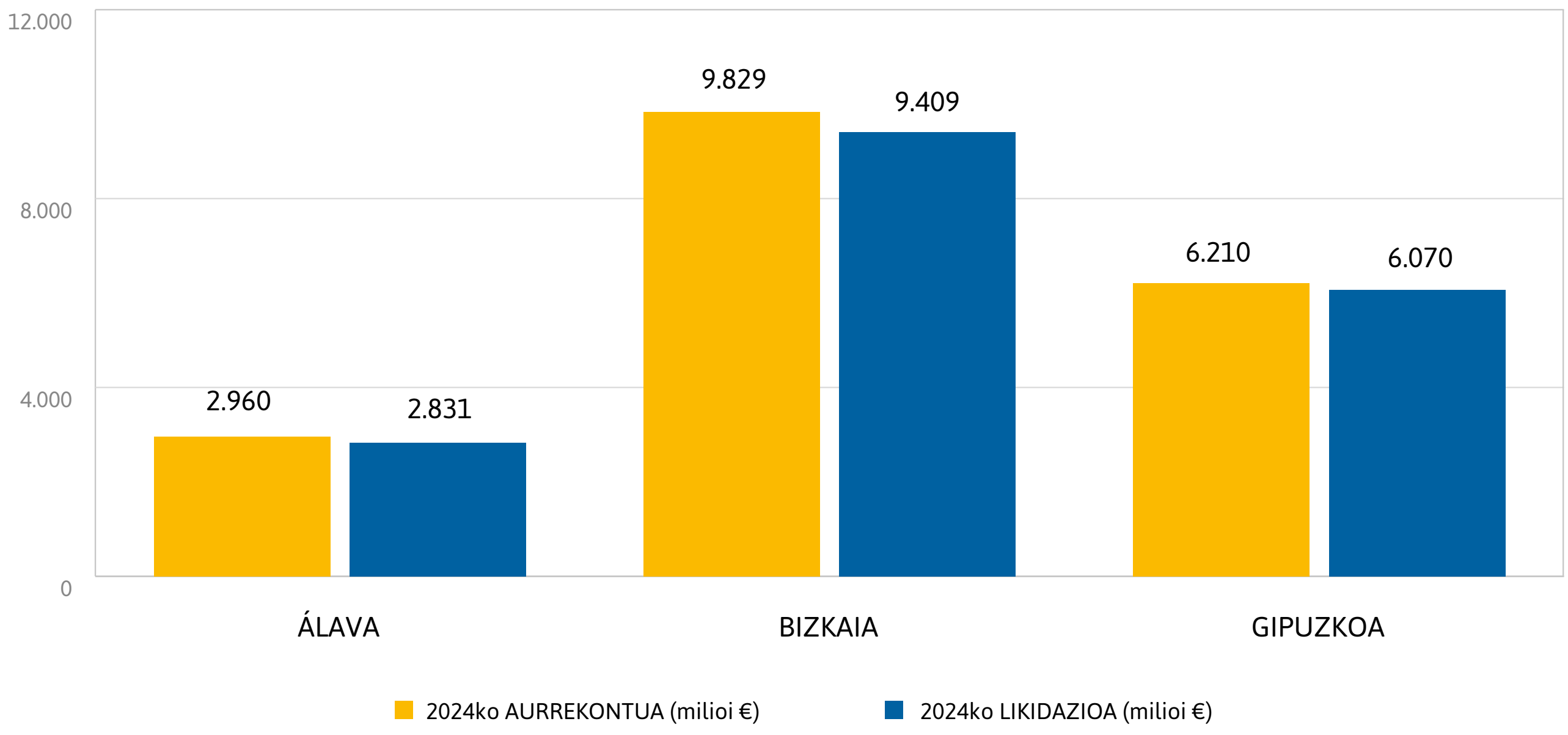

EUSKAL FORU OGASUNEK ZERGA ITUNDUEN BIDEZ BILDUTAKOAREN BILAKAERA (2006-2025)

2. Grafikoa: Zerga itunduen bidez bildutako dirua (milioi €)

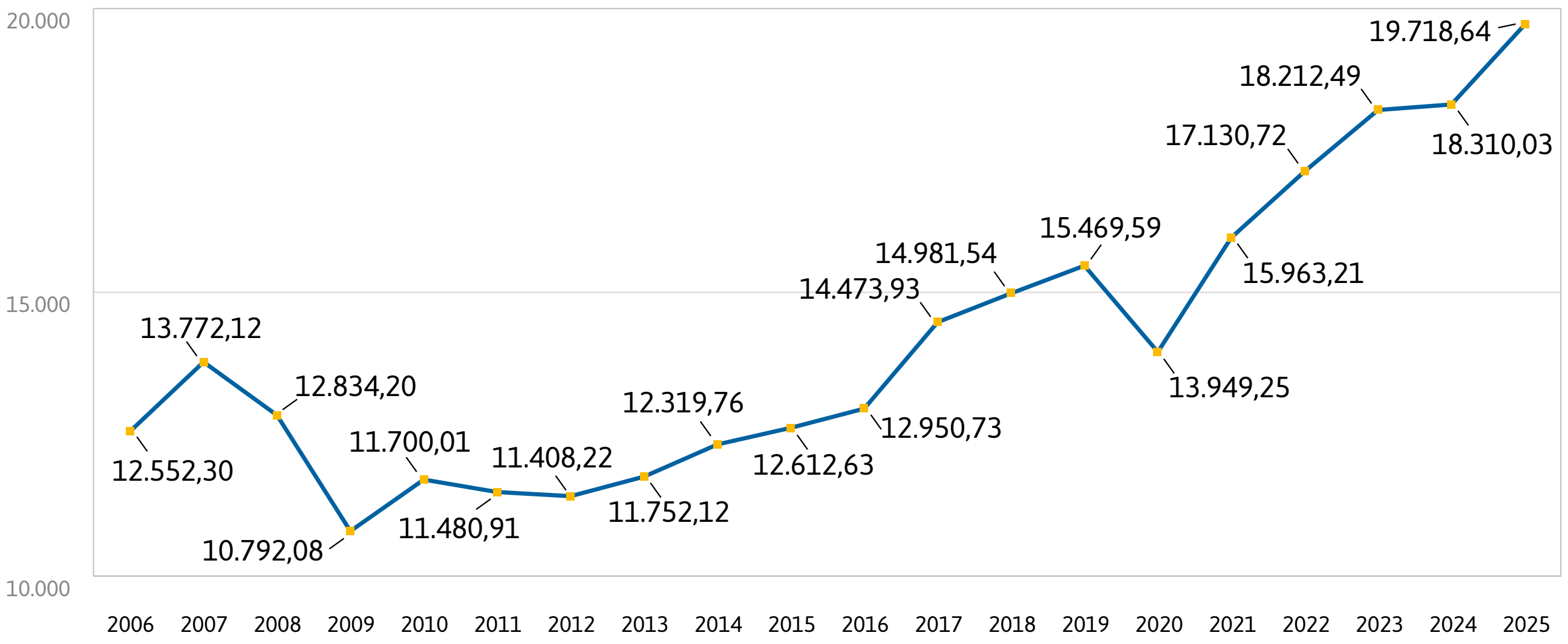

Aurreko grafikoan ikus dezakegu zerga itunduen bidez bildutako diruak 2006tik 2025era arte izan duen bilakaera, baina zehaztu behar dugu 2025eko kopurua, diru-bilketaren aurrekontuarekin bat datorrela.

Krisi ekonomikoaren ondorioz, aldi horretako zifrarik baxuenak 2008. eta 2009. urteek dituzte; hain zuzen, **2009an bildu** zen diru gutxien, **10.792 milioi euro.** Zerga-bilketan izandako eragin negatibo hori islatu zen Udal Finantzaketarako Foru Funtsen murrizketan, arrisku partekatuaren printzipioa aplikatzearen ondorioz.

2013ko ekitalditik aurrera, berreskuratze-aldi bat hasi zen, diru-bilketaren gorakada progresibo eta jarraituarekin, eta gorakada nabarmenarekin 2017tik 2019ra arte. 2020ko ekitaldian, diru-bilketa nabarmen murriztu zen COVID-19ak sortutako pandemiaren eragin ekonomikoagatik. 2021etik aurrera ostera, goranzko joera hartu zuen berriro. 2024an, diru-bilketaren likidazioa 18.310 milioi eurokoa izan da,

hau da, 690 milioi euroko likidazio negatibo hasierako aurreikuspenekin alderaruz, mutualitateen kotizazioei buruzko Auzitegi Gorenaren epaiengatiko itzulketak direla bide, eta aurreko urteko likidazioarekiko % 0,54ko igoerarekin.

EGOKITZAPEN FUNTS OROKORRA. 2024ko LIKIDAZIOA

Lurralde bakoitzaren ekarpen-koefizientearen eta diru-bilketaren koefizientearen arteko aldeak lurralde-disfuntzioak eragiten ditu finantziazioan. Egokitzapenerako Funts Orokorrari (EFO) esker, disfuntzio horiek gutxitu daitezke eta horrela, lurralde historiko bakoitzak EAEko guztizko diru-bilketan duen partaidetza ekarpen-koefiziente horizontalaren % 99ra iristea bermatzen du, behin funtsera eginiko ekarpena kendu ondoren.

2024. urterako Egokitzapenerako Funts Orokorraren aurrekontua 166,2 milioi eurokoa izan zen, eta aurreikusitako banaketa 32,5 milioi euro Arabarentzat eta 133,8 milioi euroko Gipuzkoarentzat izan zen.

2024ko likidazioan onetsitako Egokitzapenerako Funts Orokorra 85,9 milioi eurokoa da. Funts horren finantziazioaren % 70,81 Eusko Jaurlaritzari dagokio, eta gainerako % 29,19, berriz, Foru Aldundiei, Udalei eta tokiko beste erakunde batzuei. **2. eta 3. Tauletan** (ikusi hurrengo orrialdea), funtsari egindako ekarpenak eta haien banaketa agertzen dira.

Herri Dirubideen Euskal Kontseiluaren bileran Egokitzapen Funts Orokorraren 2024ko likidazioa 85,9 milioi eurokoa izatea erabaki zen eta kopuru hori Arabaren (49,6 milioi euro) eta Gipuzkoaren (36,4 milioi euro) artean banatuko da.

2. Taula: EFOari egin beharreko ekarpenak, guztira

EFOari egin beharreko ekarpenak		2024ko likidazioa (€)
Eusko Jaurlaritza	% 70,81	60.880.116
Aldundiak eta udalak	% 29,19	25.096.605
Araba		3.982.831
Bizkaia		12.671.276
Gipuzkoa		8.442.498
Guztira		**85.976.721**

3. Taula: EFOtik kobratzekoak, guztira

EFOren banaketa	2024ko likidazioa (€)
Araba	49.610.768
Bizkaia	–
Gipuzkoa	36.365.953
Guztira	**85.976.721**

4/2021 Legeak 2022-2026 aldirako onartutako metodologiak honako hau ezartzen du: Egokitzapenerako Funts Orokorra bi tarte bereizitan egituratuko dela eta haren muga bateratuak ez duela banatu beharreko baliabideen % 1,45 gaindituko, lege horren 4. artikuluan zehazten den bezala.

Datu horiek kontuan hartuta, Arabako eta Gipuzkoako Foru Aldundien zerga-bilketako koefizienteak koefiziente horizontalaren % 99ra iristen dira; beraz, ez da beharrezkoa Egokitzapenerako Funts Orokorraren bigarren tartea aktibatzea.

KREDITU-ERAKUNDEEN ETA KREDITUKO FINANTZA-ESTABLEZIMENDUEN ALDI BATERAKO ENERGIA-KARGAREN ETA ALDI BATERAKO KARGAREN INSTITUZIO ARTEKO BANAKETA

Abenduaren 27ko 38/2022 Legeak -aldi baterako energia-kargak eta kreditu-erakunde eta kredituko finantza-establezimenduen kargak ezartzekoak, aberastasun handien aldi baterako elkartasun-zerga sortzen duenak, eta tributu-arau jakin batzuk aldatzen dituenak- aldi baterako energia-karga eta kreditu-erakundeen eta kredituko finantza-establezimenduen aldi baterako karga ezartzea onartzen du.

Karga horiek zergaz kanpoko ondare-prestazio ez-fiskal gisa hartzen dira, eta, ondorioz, ezin dira hitzartu Ekonomia Itunaren esparruan.

2022ko abenduaren 27ko Ekonomia Itunaren Batzorde Mistoaren bigarren akordioak ezartzen du Euskal Autonomia Erkidegoak kreditu-erakundeen eta kredituko finantza-establezimenduen aldi baterako kargan duen partaidetza. Akordio horren bigarren paragrafoak xedatzen duenez, Euskal Autonomia Erkidegoak karga horrengatik jasoko duen finantziazioa kuantifikatuko da, 2023ko eta 2024ko ekitaldietan, zergaz kanpoko ondare-prestazio ez-fiskal horren ondorioz sortutako diru-sarreren bolumenari indarreko egozpen-indizea aplikatuz, Zerga Administrazioko Estatu Agentziak behar bezala ziurtatuta. Halaber, hirugarren paragrafoak xedatzen du horrela zehaztutako zenbatekoa konpentsatu egingo dela Estatuari ordaindu beharreko kupoa kalkulatzean, bai eta kupoa behin-behinean eta behin betiko konpentsatzeko arauak kalkulatzean ere.

Bestalde, Batzorde Misto horren hirugarren akordioak ezartzen du Euskal Autonomia Erkidegoak aldi baterako energia-kargan duen partaidetza, kreditu-erakundeen eta kredituko finantza-establezimenduen aldi baterako kargari dagokionez ezarritako baldintza berberetan.

Horregatik guztiagatik, Euskal Autonomia Erkidegoak bi kargetan duen partaidetzaren ondorioz lortutako finantziazioak hiru instituzio-mailen eskumenak finantzatzen lagundu behar duela kontuan izanik, Herri Dirubideen Euskal Kontseiluak 2023ko

otsailaren 15eko bileran erabaki zuen Estatuari ordaindu beharreko kupo likidoan konpentsatutako zenbatekoak, kreditu-erakundeen eta kredituen finantza-establezimenduen aldi baterako kargagatik eta energiaren aldi baterako kargagatik, Eusko Jaurlaritzaren eta Foru Aldundien artean banatuko direla, bakoitzaren koefiziente bertikal eta horizontalen arabera, eta toki-erakundeek aldi baterako karga bi horietan izango duten partaidetza Lurralde Historiko bakoitzeko foru-organoetan zehaztuko dela. ■

2023ko eta 2024ko ekitaldietan, estatuari ordaindu beharreko kupo likidoan konpentsatu dira kreditu-entitateen eta kreditu-finantzetako establezimenduen aldi baterako karga eta aldi baterako energia-karga. Kopuru horiek Eusko Jaurlaritzaren eta Foru Aldundien artean banatu dira, bakoitzaren koefiziente bertikalen eta horizontalen arabera. Bestalde, toki-erakundeek aldi baterako bi kargetan duten partaidetza lurralde historiko bakoitzeko Finantza Kontseiluetan zehaztu da.

Udal Finantzaketarako
Foru Funtsak

Herri Dirubideen Euskal Kontseiluaren bilera izan ondoren, Finantzen Lurralde Kontseiluak egin dira Araban, Bizkaian eta Gipuzkoan.

Bilera horietan emandako datuen arabera, Udal Finantzaketarako Foru Funtsen 2024ko likidazioa honako hau da (**4. taula**):

4. Taula

	2024ko aurrekontua (€)	2024ko likidazioa (€)	Aldea (€)	%
Araba - TEFFF	277.057.082	267.384.178	-9.672.904	-% 3,49
Bizkaia - Udalkutxa	1.082.660.691	1.025.436.275	-57.224.416	-% 5,29
Gipuzkoa - UFFF	651.721.779	629.839.828	-21.881.951	-% 3,36
GUZTIRA	**2.011.439.552**	**1.922.660.281**	**-88.779.271**	**-% 4,41**

Udal Finantzaketarako **Foru Funtsen** likidazioa 1.923 milioi eurokoa da hiru lurraldeetarako, hau da, ekitaldiko konturako ekarpenak baino % 4,41 gutxiago.

Halaber, udalek kreditu- eta energia-erakundeen aldi baterako kargetan parte hartzea erabaki zen, foru-aldundiek 2024ko ekitaldian kupotik deskontu gisa jaso duten zenbatekoaren gainean. Kopuruak taula honetan laburbiltzen dira (**5. taula**):

5. Taula

	Aldi baterako kargak (€)		
	Foru Aldundiak	**Udalak**	**Guztira**
Araba	3.385.905	2.185.767	5.571.672
Bizkaia	16.378.348	10.765.086	27.143.433
Gipuzkoa	10.858.156	7.226.714	18.084.870
GUZTIRA	**30.622.409**	**20.177.567**	**50.799.976**

Arabako toki-erakundeak

Arabako Toki Administrazioaren eta Finantzen Lurralde Kontseiluan (ATAFLK), 2025eko otsailaren 18an, Arabako Toki Erakundeak Finantzatzeko Foru Funtsaren (TEFFF) likidazioa zehaztu zen, bai eta 2024ko ekitaldirako laguntza-plan eta -programak ere.

2024ko LIKIDAZIOA

TEFFFren likidazioa 267,4 milioi eurokoa da, hots, % 3,49 jeitsi da, hasierako aurrekontuarekin alderatuz (**6. taula**).

6. Taula

	2024ko aurrekontua (€)	2024ko likidazioa (€)	Aldea (€)	%
Araba - TEFFF	277.057.082	267.384.178	-9.672.904	-% 3,49

2024ko ekitaldiko TEFFFren likidazio negatiboa 9,7 milioi eurokoa da. Kopuru hori 2025eko konturako ekarpenen bidez konpentsatuko da; zehazki, **apirilean Udalentzat eta Koadrilentzat, eta uztailean Kontzejuentzat.**

Gizarte Zerbitzuen Funtsa lurraldeko baliabide erabilgarrien parte izatera igaro zen 2022-2026 aldirako ekarpenen Legearekin eta, 2024an, 2.777.250 eurora iritsi da.

Udalak **kreditu-erakundeen aldi baterako kargan** eta aldi baterako energia-kargan duen partaidetza bat dator Arabako Foru Aldundiak 2024an jaso duen zenbatekoaren % 39,23arekin, hau da, 2.185.767 euro banatuko dira 2025eko ekitaldian lurraldeko toki-erakundeen artean.

AURREKO EKITALDIETAKO LIKIDAZIOAK

Arabako toki-erakundeek, 2024ko ekitaldian, 2,4 milioi euro gehiago jaso dituzte, 2023ko ekitaldiko likidazio positiboagatik.

OBRA ETA ZERBITZUEN FORU PLANA (OZFP)

OZFPren likidazioa, 2024ko ekitaldian, 19.389.126 eurokoa izan da.

AUZO-HARREMANAK SUSTATZEKO ETA OBRA TXIKIAK EGITEKO LAGUNTZA-PROGRAMA

2024ko ekitaldirako, Auzo-harremanak sustatzeko eta obra txikiek egiteko laguntza-programaren azken likidazioa 2.615.993 eurokoa da.

Bizkaiko udalak

Bizkaiko Finantzen Lurralde Kontseiluak 2025eko otsailaren 17an egindako bileran, 2024ko ekitaldiko Udal Finantzaketarako Foru Funtsaren (Udalkutxa) likidazioa, Gizarte Zerbitzuen Funtsa eta kreditu- eta energia-erakundeen aldi baterako kargen udal-partaidetza adostu ziren.

2024ko LIKIDAZIOA

Udalkutxaren behin betiko likidazioa 1.025 milioi eurokoa da, hau da, hasierako aurrekontukoa baino % 5,29 gutxiago (**7. taula**).

7. Taula

	2024ko aurrekontua (€)	2024ko likidazioa (€)	Aldea (€)	%
Bizkaia - Udalkutxa	1.082.660.691	1.025.436.275	-57.224.416	-% 5,29

Udalkutxaren likidazioa 1.025 milioi eurokoa da, hau da, 57,2 milioi euroko likidazio negatiboa, ekitaldiko konturako ekarpenekin alderatuz.

8. Taula

	2024ko aurrekontua (€)	2024ko likidazioa (€)	Aldea (€)	%
Bizkaia - GZF	10.195.583	9.656.692	-538.891	-% 5,29

Gizarte Zerbitzuen Funtsa ere likidatu zen, eta lurraldeko baliabide erabilgarrien parte izatera igaro zen, 2022-2026 aldirako Ekarpenen Legearekin. Funts horren likidazio negatiboa 538.891 eurokoa izan zen, eta 9,7 milioi eurora iritsi zen.

Halaber, 2024ko ekitaldirako aurreikusitako **kreditu-erakundeen aldi baterako kargan eta aldi baterako karga energetikoan** udalek izango duten **partaidetza** banatzea erabaki zen. Udalen partaidetza 2024an Bizkaiko Foru Aldundiak jaso zuen zenbatekoaren % 39,66arekin bat dator, hau da, guztira 10.765.086 euro lurraldeko udalerri guztien artean banatzeko. (Ikusi II. eranskina).

AURREKO EKITALDIETAKO LIKIDAZIOAK

Bizkaiko udalerriek, 2024ko ekitaldian, 23 milioi euro gehiago jaso dituzte, 2023ko ekitaldiko Udalkutxaren likidazio positiboagatik.

Gipuzkoako udalak

Gipuzkoako Finantzen Kontseiluak 2025eko otsailaren 14an egindako bileran, 2024ko ekitaldiko Udal Finantzaketarako Foru Funtsaren (UFFF) likidazioa eta kreditu- eta energia-erakundeen aldi baterako kargen udal-partaidetza zehaztu ziren.

2024ko LIKIDAZIOA

UFFFren behin betiko likidazioa 630 milioi eurokoa da, hau da, hasierako aurrekontukoa baino % 3,36 gutxiago (**9. taula**).

9. Taula

	2024ko aurrekontua (€)	2024ko likidazioa (€)	Aldea (€)	%
Gipuzkoa - UFFF	651.721.779	629.839.828	-21.881.951	-% 3,36

Gipuzkoako udalerriek 21,9 milioi euro konpentsatuko dituzte 2025eko lehen hiruhilekoko konturako ekarpenean, 2024ko ekitaldiko Udalen Finantzaketarako Foru Funtsaren likidazio negatiboagatik.

Halaber, 2024ko ekitaldirako aurreikusitako **kreditu-erakundeen aldi baterako kargan eta aldi baterako karga energetikoan** udalek izango duten **partaidetza** banatzea erabaki zen. Udalen partaidetza 2024an Gipuzkoako Foru Aldundiak jaso zuen zenbatekoaren % 39,96arekin bat dator, hau da, guztira 7.226.714 euro lurraldeko udalerri guztien artean banatzeko. (Ikusi III. eranskina).

AURREKO EKITALDIETAKO LIKIDAZIOAK

Gipuzkoako udalerriek, 2024ko ekitaldian, 5,6 milioi euro jaso dituzte, 2023ko ekitaldiko UFFFren likidazio positiboagatik.

Udal **Finantzaketako Foru Funtsak**, biztanleko, eurotan adierazita

Hurrengo grafikoko datuak interpretatzeko, ondorengoa izan behar da kontuan:

1. **Foru Funtsen likidazioen ondoriozko datuak** dira, eta, hortaz, ez dira kontuan hartzen lurralde bakoitzean dauden likidazio negatiboengatik itzultzeko akordioak.

2. **Biztanleriari buruzko datuak: INE.** Biztanle-kopuruak dena delako ekitaldiko urtarrilaren 1ean zeuden zifra ofizialak dira. 2025eko ekitaldirako, 2024ko urtarrilaren 1eko biztanleria-kopuru ofizialak hartu dira kontuan.

3. 2011ko (Gipuzkoa), 2012ko eta 2013ko (hiru lurraldeetan), 2014ko (Bizkaian) eta 2015 eta 2016ko (Araba) ekitaldietako likidazioetan, **berreskuraturiko opor fiskalak** sartu dira. Era berean, 2013ko likidazioan, balantzeak eguneratzearen ondorioz eginiko diru-bilketagatik, Eusko Jaurlaritzak **konpentsazio** gisa **Gipuzkoari (7,8 milioi euro) eta Arabari (2,2 milioi euro)** ordaindu zien eta Udalei zegokien kopurua sartu da.

4. 2017ko likidazioetan, Herri Dirubideen Euskal Kontseiluak **lurralde historikoei emandako konpentsazioaren** ondoriozko zenbatekoak sartu dira, Ekonomia Itunaren Batzorde Mistoak hartutako akordioen ereduan sartzeak EAEko instituzioetan duen eragin desberdina neutralizatzeko.

5. 2018ko ekitaldian, Eusko Jaurlaritzak eta Bizkaiak **Arabari (1.613.112 euro) eta Gipuzkoari (4.041.029 euro)** ordaindu zieten **aparteko konpentsazioa** sartu da.

6. 2023 eta 2024ko ekitaldiaetan kreditu- eta energia-erakundeen aldi baterako kargak sartu dira.

7. Udal-finantzaketarako eskuragarri dauden baliabideetatik, lurralde bakoitzak bere ehunekoa du:

2021era arte, honako hauek izan ziren:

TEFFF % 52,3 izan zen eta 2018tik aurrera %52,8 (gainerako % 3,7 Obra eta Zerbitzuen Foru Plana izan zen, eta gainerako % 0,5 obra txikien eta bidezidorren plana izan zen, azken hori ez baitzen kontuan hartzen € / biztanleko ratioa kalkulatzerakoan). **Udalkutxa % 56 izan zen, eta Gipuzkoako UFFF % 58** (2011n % 57, 2012an % 57,5 eta 2013tik aurrera % 58).

2022tik aurrera, honako hauek dira:

ARABA (TEFFF)		**% 39,23**
TEFFF	% 35,98	
Obra eta Zerbitzuen Foru Plana	% 2,55	
Obra txikiak eta auzo harremanak	% 0,34	
Gizarte Zerbitzuen Zorro Funtsa	% 0,36	
BIZKAIA (Udalkutxa)		**% 39,66**
Udalkutxa	% 39,29	
Gizarte Zerbitzuen Zorro Funtsa	% 0,37	
GIPUZKOA (UFFF)		**% 39,96 (*)**

(*) Gizarte Zerbitzuen Zorro Funtsak osatzen du.

3. Grafikoa: Udal Finantzaketarako Foru Funtsen likidazioa (euro/biztanleko)

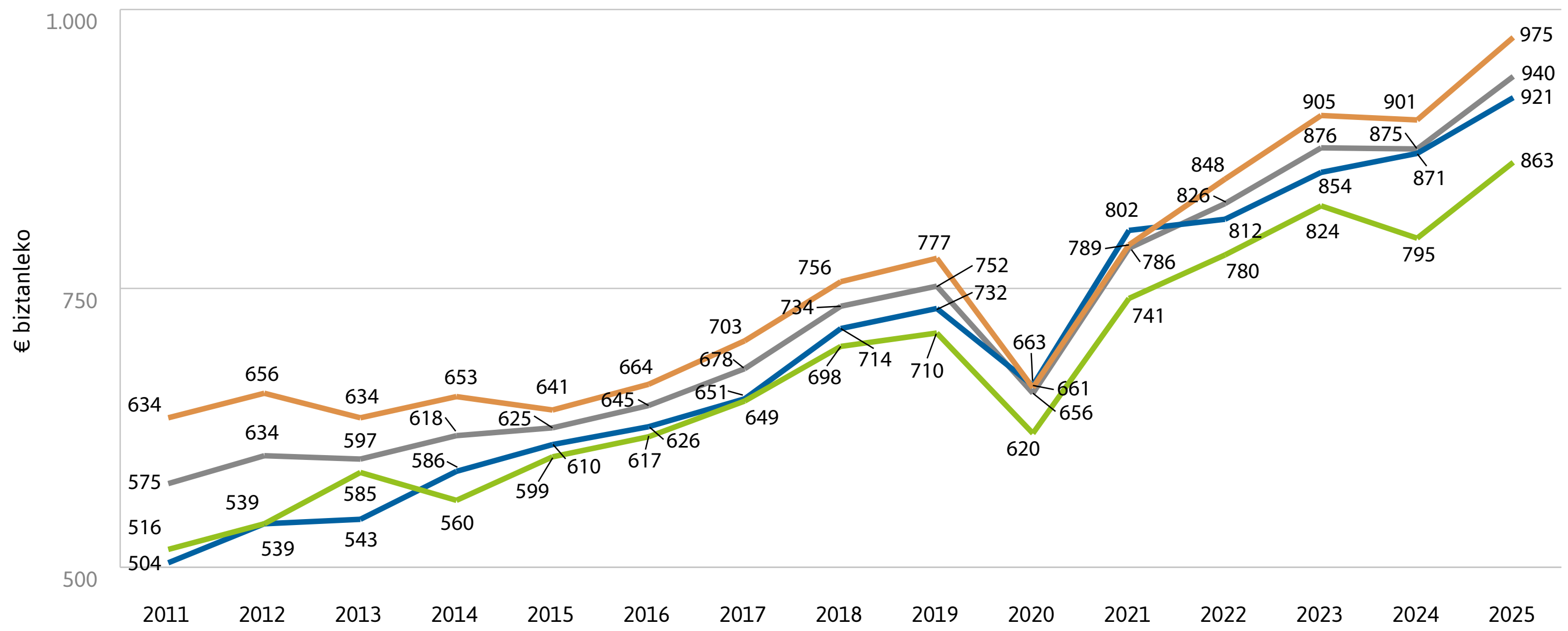

	2011	2012	2013	2014	2015	2016	2017	2018	2019	2020	2021	2022	2023	2024	2025 (aurrek.)
ARABA	516	539	585	560	599	617	649	698	710	620	741	780	824	795	863
BIZKAIA	634	656	634	653	641	664	703	756	777	661	789	848	905	901	975
GIPUZKOA	504	539	543	586	610	626	651	714	732	663	802	812	854	871	921
EAE	575	600	597	618	625	645	678	734	752	656	786	826	876	875	940

I. ERANSKINA
Arabako udalerriak

Arabako Toki Erakundeak Finantzatzeko Foru Funtsaren banakako kopuruak (€).

UDALA	2024ko konturako ekarpena	2024ko likidazioa	Aldea	%
ALEGRÍA-DULANTZI	1.942.996	1.875.056	-67.940	-% 3,50
AMURRIO	7.200.422	6.946.579	-253.842	-% 3,53
AÑANA	124.716	121.052	-3.663	-% 2,94
ARAMAIO	981.106	947.174	-33.932	-% 3,46
ARMIÑON	110.113	106.960	-3.153	-% 2,86
ARRAIA-MAEZTU	358.211	346.279	-11.932	-% 3,33
ARRATZUA-UBARRUNDIA	663.618	640.898	-22.720	-% 3,42
ARTZINIEGA	1.233.572	1.190.714	-42.858	-% 3,47
ASPARRENA	1.068.196	1.031.176	-37.020	-% 3,47
AYALA/AIARA	1.372.145	1.324.327	-47.818	-% 3,48
BAÑOS DE EBRO/MAÑUETA	193.200	187.115	-6.085	-% 3,15
BARRUNDIA	388.690	375.677	-13.013	-% 3,35
BERANTEVILLA	215.025	208.158	-6.866	-% 3,19
BERNEDO	227.966	220.642	-7.325	-% 3,21
CAMPEZO/KANPEZU	552.495	533.690	-18.805	-% 3,40
ELBURGO/BURGELU	271.969	263.088	-8.882	-% 3,27

UDALA	2024ko konturako ekarpena	2024ko likidazioa	Aldea	%
ELCIEGO	605.113	584.471	-20.642	-% 3,41
ELVILLAR/BILAR	213.021	206.236	-6.785	-% 3,19
ERRIBERAGOITIA/RIBERA ALTA	360.361	348.353	-12.008	-% 3,33
HARANA/VALLE DE ARANA	115.894	112.538	-3.356	-% 2,90
IRUÑA OKA/IRUÑA DE OCA	1.752.209	1.690.941	-61.268	-% 3,50
IRURAIZ-GAUNA	222.100	214.983	-7.117	-% 3,20
KRIPAN	127.731	123.960	-3.770	-% 2,95
KUARTANGO	196.066	189.872	-6.195	-% 3,16
LABASTIDA/BASTIDA	1.164.395	1.123.988	-40.407	-% 3,47
LAGRÁN	88.417	86.032	-2.385	-% 2,70
LAGUARDIA	1.097.071	1.059.035	-38.036	-% 3,47
LANCIEGO/LANTZIEGO	429.451	415.016	-14.435	-% 3,36
LANTARÓN	419.172	405.079	-14.093	-% 3,36
LAPUEBLA DE LABARCA	516.741	499.221	-17.520	-% 3,39
LAUDIO/LLODIO	14.102.429	13.604.550	-497.879	-% 3,53
LEGUTIO	1.176.516	1.135.643	-40.874	-% 3,47
LEZA	168.724	163.506	-5.218	-% 3,09
MOREDA DE ÁLAVA/MOREDA ARABA	137.657	133.535	-4.122	-% 2,99
NAVARIDAS	148.895	144.376	-4.519	-% 3,04
OKONDO	797.391	769.948	-27.443	-% 3,44
OYÓN-OION	2.195.728	2.118.843	-76.885	-% 3,50
PEÑACERRADA-URIZAHARRA	135.786	131.724	-4.062	-% 2,99

UDALA	2024ko konturako ekarpena	2024ko likidazioa	Aldea	%
RIBERA BAJA/ERRIBERABEITIA	739.140	713.725	-25.416	-% 3,44
SAMANIEGO	206.726	200.164	-6.562	-% 3,17
SAN MILLÁN/DONEMILIAGA	312.589	302.269	-10.320	-% 3,30
URKABUSTAIZ	757.521	731.465	-26.056	-% 3,44
VALDEGOVÍA/GAUBEA	521.818	504.093	-17.725	-% 3,40
VILLABUENA DE ÁLAVA/ESKUERNAGA	191.637	185.608	-6.029	-% 3,15
VITORIA-GASTEIZ	216.462.908	208.810.269	-7.652.639	-% 3,54
YÉCORA/IEKORA	166.122	160.994	-5.128	-% 3,09
ZALDUONDO	133.798	129.813	-3.985	-% 2,98
ZAMBRANA	189.996	184.015	-5.980	-% 3,15
ZIGOITIA	1.018.367	983.087	-35.280	-% 3,46
ZUIA	1.455.244	1.404.532	-50.712	-% 3,48
GUZTIRA	**269.074.928**	**259.599.094**	**-9.475.834**	**-% 3,52**
VITORIA-GASTEIZko Udala: Gizarte ongizateko zerbitzuak	**3.231.835**	**3.231.835**	**0,00**	**0,00**

Iturria: Arabako Lurralde Historikoaren Aldizkari Ofiziala, 2025/03/12. Guk egina.

II. ERANSKINA
Bizkaiko udalerriak

Udalkutxaren banakako kopuruak, Gizarte Zerbitzuen Funtsa eta kreditu- eta energia-erakundeen aldi baterako kargak (€).

	UDALKUTXA			GIZARTE ZERBITZUEN FUNTSA			
UDALA	2024ko konturako ekarpena	2024ko likidazioa	Aldea	2024ko konturako ekarpena	2024ko likidazioa	Aldea	Aldi baterako kargak 2024
ABADIÑO	6.546.828	6.195.331	-351.497	63.671	60.306	-3.365	65.657
ABANTO Y CIÉRVANA - ABANTO ZIERBENA	7.649.364	7.237.929	-411.435	77.224	73.142	-4.082	76.707
AJANGIZ	517.433	493.715	-23.719	3.836	3.633	-203	5.232
ALONSOTEGI	2.597.722	2.460.911	-136.810	26.082	24.704	-1.379	26.080
AMOREBIETA-ETXANO	15.416.445	14.582.765	-833.681	156.237	147.980	-8.258	154.546
AMOROTO	572.669	545.948	-26.721	3.580	3.391	-189	5.786
ARAKALDO	278.723	267.981	-10.741	1.279	1.211	-68	2.840
ARANTZAZU	429.268	410.342	-18.926	2.813	2.664	-149	4.349
AREATZA	1.218.536	1.156.703	-61.833	9.717	9.203	-514	12.259
ARRANKUDIAGA-ZOLLO	1.033.700	981.916	-51.785	5.370	5.086	-284	10.406
ARRATZU	522.257	498.277	-23.981	4.091	3.875	-216	5.281
ARRIETA	630.269	600.416	-29.853	5.114	4.844	-270	6.363
ARRIGORRIAGA	9.613.374	9.095.168	-518.206	89.498	84.767	-4.730	96.389

	UDALKUTXA			GIZARTE ZERBITZUEN FUNTSA			
UDALA	2024ko konturako ekarpena	2024ko likidazioa	Aldea	2024ko konturako ekarpena	2024ko likidazioa	Aldea	Aldi baterako kargak 2024
ARTEA	796.346	757.465	-38.881	4.347	4.117	-230	8.028
ARTZENTALES	924.390	878.548	-45.842	6.904	6.539	-365	9.311
ATXONDO	1.267.996	1.203.474	-64.522	9.717	9.203	-514	12.754
AULESTI	826.823	786.285	-40.538	7.160	6.781	-378	8.333
BAKIO	2.555.404	2.420.894	-134.510	16.110	15.258	-851	25.656
BALMASEDA	6.354.866	6.013.804	-341.062	76.712	72.658	-4.055	63.734
BARAKALDO	80.384.632	76.019.055	-4.365.578	972.201	920.815	-51.386	805.640
BARRIKA	1.274.981	1.210.079	-64.902	10.740	10.172	-568	12.824
BASAURI	32.894.017	31.110.195	-1.783.822	387.909	367.406	-20.503	329.702
BEDIA	1.012.701	962.058	-50.643	10.995	10.414	-581	10.196
BERANGO	5.861.037	5.546.821	-314.215	47.050	44.563	-2.487	58.784
BERMEO	13.352.473	12.630.997	-721.476	178.995	169.535	-9.461	133.862
BERRIATUA	1.183.867	1.123.919	-59.948	13.808	13.078	-730	11.911
BERRIZ	3.742.406	3.543.367	-199.039	45.005	42.626	-2.379	37.552
BILBAO	409.890.147	388.225.258	-21.664.890	3.258.229	3.086.014	-172.215	4.114.361
BUSTURIA	1.533.102	1.454.168	-78.934	21.224	20.102	-1.122	15.411
DERIO	5.688.001	5.383.192	-304.809	52.676	49.892	-2.784	57.050
DIMA	1.499.336	1.422.238	-77.098	10.228	9.688	-541	15.073
DURANGO	23.283.335	22.021.982	-1.261.352	227.069	215.067	-12.002	233.386
EA	879.939	836.513	-43.426	5.370	5.086	-284	8.865
ELANTXOBE	366.103	350.612	-15.492	4.091	3.875	-216	3.716
ELORRIO	5.974.359	5.653.983	-320.376	56.000	53.040	-2.960	59.920
ERANDIO	19.631.229	18.568.418	-1.062.811	213.260	201.988	-11.272	196.786
EREÑO	478.367	456.772	-21.595	2.046	1.938	-108	4.841

	UDALKUTXA			GIZARTE ZERBITZUEN FUNTSA			
UDALA	2024ko konturako ekarpena	2024ko likidazioa	Aldea	2024ko konturako ekarpena	2024ko likidazioa	Aldea	Aldi baterako kargak 2024
ERMUA	13.131.303	12.421.851	-709.452	132.968	125.940	-7.028	131.645
ERRIGOITI	622.014	592.610	-29.404	3.836	3.633	-203	6.280
ETXEBARRI	9.674.011	9.152.509	-521.502	66.484	62.970	-3.514	96.997
ETXEBARRIA	857.075	814.892	-42.183	9.717	9.203	-514	8.636
FORUA	819.581	779.437	-40.144	8.438	7.992	-446	8.260
FRUIZ	545.824	520.562	-25.262	4.858	4.602	-257	5.517
GALDAKAO	20.016.328	18.944.426	-1.071.901	199.196	188.668	-10.529	200.771
GALDAMES	975.075	926.478	-48.598	9.717	9.203	-514	9.819
GAMIZ-FIKA	1.188.651	1.128.442	-60.208	14.064	13.321	-743	11.959
GARAI	431.179	412.149	-19.029	1.790	1.695	-95	4.368
GATIKA	1.475.479	1.399.678	-75.801	15.087	14.289	-797	14.834
GAUTEGIZ ARTEAGA	830.885	790.126	-40.759	8.438	7.992	-446	8.374
GERNIKA-LUMO	13.729.375	12.987.409	-741.966	166.977	158.152	-8.826	137.639
GETXO	60.418.340	57.138.200	-3.280.141	521.388	493.830	-27.558	605.543
GIZABURUAGA	380.287	364.024	-16.263	1.023	969	-54	3.858
GORDEXOLA	1.569.721	1.488.796	-80.925	14.831	14.047	-784	15.778
GORLIZ	5.141.312	4.866.223	-275.089	35.543	33.665	-1.879	51.572
GÜEÑES	5.536.250	5.239.691	-296.559	58.557	55.462	-3.095	55.530
IBARRANGELU	863.255	820.736	-42.519	5.881	5.570	-311	8.698
IGORRE	3.740.015	3.541.106	-198.909	36.055	34.149	-1.906	37.528
ISPASTER	908.757	863.765	-44.992	7.160	6.781	-378	9.154
IURRETA	3.152.293	2.985.334	-166.959	27.616	26.157	-1.460	31.638
IZURTZA	341.476	327.323	-14.153	1.279	1.211	-68	3.469

	UDALKUTXA			GIZARTE ZERBITZUEN FUNTSA			
UDALA	2024ko konturako ekarpena	2024ko likidazioa	Aldea	2024ko konturako ekarpena	2024ko likidazioa	Aldea	Aldi baterako kargak 2024
KARRANTZA HARANA/VALLE DE CARRANZA	2.556.303	2.421.744	-134.559	39.123	37.055	-2.068	25.665
KORTEZUBI	545.625	520.374	-25.251	3.836	3.633	-203	5.515
LANESTOSA	301.583	289.599	-11.984	3.580	3.391	-189	3.069
LARRABETZU	1.866.327	1.769.278	-97.049	12.530	11.867	-662	18.751
LAUKIZ	1.145.032	1.087.195	-57.837	6.904	6.539	-365	11.522
LEIOA	25.531.409	24.147.844	-1.383.565	206.868	195.934	-10.934	255.916
LEKEITIO	5.866.066	5.551.577	-314.489	71.087	67.329	-3.757	58.835
LEMOA	3.090.630	2.927.024	-163.607	28.384	26.883	-1.500	31.020
LEMOIZ	1.252.777	1.189.083	-63.694	7.671	7.266	-405	12.602
LEZAMA	2.121.034	2.010.138	-110.896	16.365	15.500	-865	21.303
LOIU	1.848.435	1.752.359	-96.076	20.712	19.618	-1.095	18.571
MALLABIA	1.206.211	1.145.048	-61.163	10.740	10.172	-568	12.135
MAÑARIA	656.823	625.527	-31.296	4.858	4.602	-257	6.629
MARKINA-XEMEIN	4.211.145	3.986.623	-224.522	40.913	38.751	-2.162	42.250
MARURI-JATABE	946.561	899.514	-47.047	8.694	8.235	-460	9.533
MENDATA	672.621	640.466	-32.155	3.836	3.633	-203	6.788
MENDEXA	573.835	547.050	-26.785	3.324	3.149	-176	5.798
MEÑAKA	735.332	699.768	-35.564	9.205	8.719	-487	7.416
MORGA	564.638	538.353	-26.285	5.881	5.570	-311	5.705
MUNDAKA	1.642.231	1.557.365	-84.867	19.690	18.649	-1.041	16.505
MUNGIA	14.345.507	13.570.046	-775.461	111.489	105.596	-5.893	143.814
MUNITIBAR-ARBATZEGI GERRIKAITZ	725.865	690.815	-35.050	6.648	6.297	-351	7.321

	UDALKUTXA			GIZARTE ZERBITZUEN FUNTSA			
UDALA	**2024ko konturako ekarpena**	**2024ko likidazioa**	**Aldea**	**2024ko konturako ekarpena**	**2024ko likidazioa**	**Aldea**	**Aldi baterako kargak 2024**
MURUETA	411.465	393.507	-17.958	2.301	2.180	-122	4.170
MUSKIZ	6.226.957	5.892.849	-334.108	72.365	68.540	-3.825	62.452
MUXIKA	1.488.505	1.411.996	-76.509	12.785	12.110	-676	14.964
NABARNIZ	503.182	480.238	-22.944	2.046	1.938	-108	5.090
ONDARROA	6.797.736	6.432.598	-365.138	92.822	87.916	-4.906	68.172
OROZKO	2.405.140	2.278.799	-126.341	24.804	23.493	-1.311	24.150
ORTUELLA	6.692.388	6.332.978	-359.411	76.968	72.900	-4.068	67.116
OTXANDIO	1.296.194	1.230.139	-66.055	14.831	14.047	-784	13.037
PLENTZIA	3.639.989	3.446.518	-193.472	29.918	28.337	-1.581	36.526
PORTUGALETE	35.507.287	33.581.398	-1.925.889	448.256	424.563	-23.693	355.891
SANTURTZI	36.133.626	34.173.687	-1.959.939	457.206	433.040	-24.166	362.168
SESTAO	22.329.129	21.119.650	-1.209.478	282.813	267.865	-14.948	223.823
SONDIKA	3.735.098	3.536.456	-198.642	40.913	38.751	-2.162	37.479
SOPELA	11.995.011	11.347.331	-647.680	73.132	69.267	-3.865	120.258
SOPUERTA	2.255.179	2.136.991	-118.189	26.082	24.704	-1.379	22.648
SUKARRIETA	381.834	365.487	-16.347	2.301	2.180	-122	3.873
TRUCIOS-TURTZIOZ	838.640	797.460	-41.181	6.137	5.813	-324	8.451
UBIDE	290.237	278.870	-11.367	1.790	1.695	-95	2.955
UGAO-MIRABALLES	3.480.193	3.295.408	-184.785	35.288	33.423	-1.865	34.924
URDULIZ	4.425.883	4.189.688	-236.196	29.918	28.337	-1.581	44.402
URDUÑA/ORDUÑA	3.451.712	3.268.476	-183.236	48.073	45.532	-2.541	34.639
USANSOLO	3.654.249	3.524.883	-129.366	32.986	31.243	-1.744	37.356

	UDALKUTXA			GIZARTE ZERBITZUEN FUNTSA			
UDALA	**2024ko konturako ekarpena**	**2024ko likidazioa**	**Aldea**	**2024ko konturako ekarpena**	**2024ko likidazioa**	**Aldea**	**Aldi baterako kargak 2024**
VALLE DE TRÁPAGA-TRAPAGARAN	9.357.512	8.853.216	-504.296	104.073	98.572	-5.501	93.825
ZALDIBAR	2.603.727	2.466.590	-137.137	40.658	38.509	-2.149	26.141
ZALLA	6.807.733	6.442.052	-365.681	74.411	70.478	-3.933	68.272
ZAMUDIO	2.737.246	2.592.851	-144.395	29.918	28.337	-1.581	27.479
ZARATAMO	1.418.931	1.346.204	-72.727	13.297	12.594	-703	14.267
ZEANURI	1.432.686	1.359.211	-73.475	9.461	8.961	-500	14.405
ZEBERIO	1.220.842	1.158.884	-61.958	11.763	11.141	-622	12.282
ZIERBENA	1.343.491	1.274.865	-68.626	14.064	13.321	-743	13.511
ZIORTZA-BOLIBAR	618.019	588.832	-29.187	4.603	4.359	-243	6.240
GUZTIRA	**1.072.916.745**	**1.015.778.166**	**-57.138.579**	**10.195.583**	**9.656.692**	**-538.891**	**10.765.086**

Iturria: Bizkaiko Finantzen Lurralde Kontseilua. Guk egina.

III. ERANSKINA
Gipuzkoako udalerriak

Udal Finantzaketarako Foru Funtsaren eta kreditu- eta energia-erakundeen aldi baterako kargen banakako kopuruak (€).

UDALA	2024ko konturako ekarpena	2024ko likidazioa	Aldea	Aldi baterako kargak 2024
ABALTZISKETA	339.998	328.582	-11.416	3.776
ADUNA	495.916	479.266	-16.651	5.507
AIA	1.830.182	1.768.732	-61.449	20.325
AIZARNAZABAL	718.780	694.647	-24.133	7.982
ALBIZTUR	346.481	334.848	-11.633	3.848
ALEGIA	1.532.257	1.480.811	-51.446	17.016
ALKIZA	383.680	370.798	-12.882	4.261
ALTZAGA	239.359	231.323	-8.037	2.658
ALTZO	430.218	415.773	-14.445	4.778
AMEZKETA	854.358	825.672	-28.686	9.488
ANDOAIN	12.717.521	12.290.523	-426.998	141.232
ANOETA	1.821.628	1.760.466	-61.162	20.230
ANTZUOLA	1.812.631	1.751.770	-60.860	20.130
ARAMA	249.686	241.302	-8.383	2.773
ARETXABALETA	6.209.157	6.000.681	-208.476	68.955
ARRASATE / MONDRAGÓN	19.154.733	18.511.601	-643.132	212.719
ASTEASU	1.371.878	1.325.816	-46.062	15.235

UDALA	2024ko konturako ekarpena	2024ko likidazioa	Aldea	Aldi baterako kargak 2024
ASTIGARRAGA	6.466.852	6.249.723	-217.128	71.816
ATAUN	1.441.007	1.392.624	-48.383	16.003
AZKOITIA	10.206.851	9.864.149	-342.701	113.350
AZPEITIA	13.360.416	12.911.832	-448.584	148.372
BALIARRAIN	215.831	208.584	-7.247	2.397
BEASAIN	12.114.011	11.707.275	-406.735	134.530
BEIZAMA	202.816	196.006	-6.810	2.252
BELAUNTZA	307.589	297.262	-10.327	3.416
BERASTEGI	954.697	922.643	-32.055	10.602
BERGARA	12.746.437	12.318.468	-427.969	141.553
BERROBI	564.250	545.305	-18.945	6.266
BIDANIA-GOIATZ	522.030	504.503	-17.527	5.797
DEBA	4.767.142	4.607.083	-160.060	52.941
DONOSTIA /SAN SEBASTIÁN	177.641.709	171.677.282	-5.964.427	1.972.766
EIBAR	24.066.806	23.258.748	-808.057	267.269
ELDUAIN	286.762	277.134	-9.628	3.185
ELGETA	986.233	953.119	-33.113	10.952
ELGOIBAR	10.115.969	9.776.320	-339.650	112.341
ERRENTERIA	34.263.361	33.112.948	-1.150.413	380.505
ERREZIL	553.849	535.253	-18.596	6.151
ESKORIATZA	3.667.877	3.544.726	-123.151	40.733
EZKIO-ITSASO	571.737	552.541	-19.196	6.349
GABIRIA	495.437	478.802	-16.635	5.502
GAINTZA	195.576	189.010	-6.567	2.172
GAZTELU	233.715	225.868	-7.847	2.595
GETARIA	2.465.235	2.382.463	-82.772	27.377

UDALA	2024ko konturako ekarpena	2024ko likidazioa	Aldea	Aldi baterako kargak 2024
HERNANI	17.904.166	17.303.023	-601.143	198.831
HERNIALDE	346.288	334.661	-11.627	3.846
HONDARRIBIA	14.890.445	14.390.489	-499.956	165.363
IBARRA	3.652.508	3.529.873	-122.635	40.562
IDIAZABAL	1.985.734	1.919.062	-66.672	22.052
IKAZTEGIETA	484.325	468.063	-16.262	5.379
IRUN	54.986.833	53.140.617	-1.846.216	610.646
IRURA	1.654.130	1.598.592	-55.538	18.370
ITSASONDO	600.345	580.188	-20.157	6.667
LARRAUL	297.384	287.399	-9.985	3.303
LASARTE-ORIA	16.547.292	15.991.707	-555.585	183.763
LAZKAO	5.192.595	5.018.251	-174.345	57.665
LEABURU	407.256	393.582	-13.674	4.523
LEGAZPI	7.304.166	7.058.924	-245.242	81.115
LEGORRETA	1.254.688	1.212.561	-42.127	13.934
LEINTZ-GATZAGA	252.470	243.994	-8.477	2.804
LEZO	5.305.301	5.127.172	-178.129	58.917
LIZARTZA	583.983	564.375	-19.608	6.485
MENDARO	1.731.423	1.673.289	-58.134	19.228
MUTILOA	297.370	287.386	-9.984	3.302
MUTRIKU	4.684.515	4.527.229	-157.285	52.023
OIARTZUN	9.144.879	8.837.835	-307.045	101.557
OLABERRIA	855.460	826.738	-28.723	9.500
OÑATI	10.148.105	9.807.376	-340.729	112.698
ORDIZIA	9.105.378	8.799.659	-305.719	101.118
ORENDAIN	285.830	276.233	-9.597	3.174

UDALA	2024ko konturako ekarpena	2024ko likidazioa	Aldea	Aldi baterako kargak 2024
OREXA	183.758	177.588	-6.170	2.041
ORIO	5.289.177	5.111.590	-177.587	58.738
ORMAIZTEGI	1.095.702	1.058.913	-36.789	12.168
PASAIA	13.823.253	13.359.129	-464.124	153.511
SEGURA	1.281.445	1.238.420	-43.025	14.231
SORALUZE-PLACENCIA DE LAS ARMAS	3.391.799	3.277.918	-113.882	37.667
TOLOSA	17.472.650	16.885.996	-586.655	194.039
URNIETA	5.464.071	5.280.612	-183.459	60.680
URRETXU	5.856.582	5.659.944	-196.638	65.039
USURBIL	5.422.827	5.240.753	-182.075	60.222
VILLABONA	5.135.673	4.963.240	-172.433	57.033
ZALDIBIA	1.459.105	1.410.115	-48.990	16.204
ZARAUTZ	20.121.888	19.446.283	-675.604	223.460
ZEGAMA	1.352.414	1.307.006	-45.408	15.019
ZERAIN	314.427	303.870	-10.557	3.492
ZESTOA	3.298.853	3.188.092	-110.761	36.635
ZIZURKIL	2.619.793	2.531.832	-87.961	29.094
ZUMAIA	8.927.720	8.627.966	-299.754	99.145
ZUMARRAGA	8.407.532	8.125.244	-282.288	93.368
GUZTIRA	**650.744.196**	**628.895.068**	**-21.849.128**	**7.226.714**

Iturria: Gipuzkoako Finantzen Kontseilua. Guk egina

Udal Finantzaketa

Udalen partaidetza zerga itunduetan
2024ko likidazioa

EUDEL

EUSKADIKO UDALEN ELKARTEA
ASOCIACIÓN DE MUNICIPIOS VASCOS